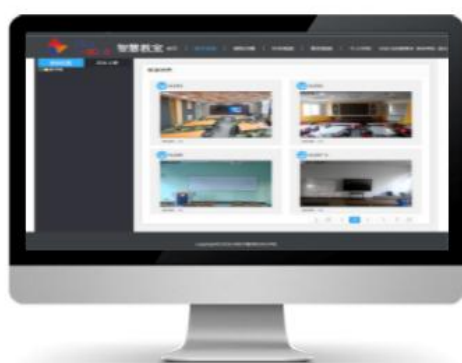


# 可视化教学督导平台

## 用户操作手册



信息技术中心  
2018 年 10 月

# 目录

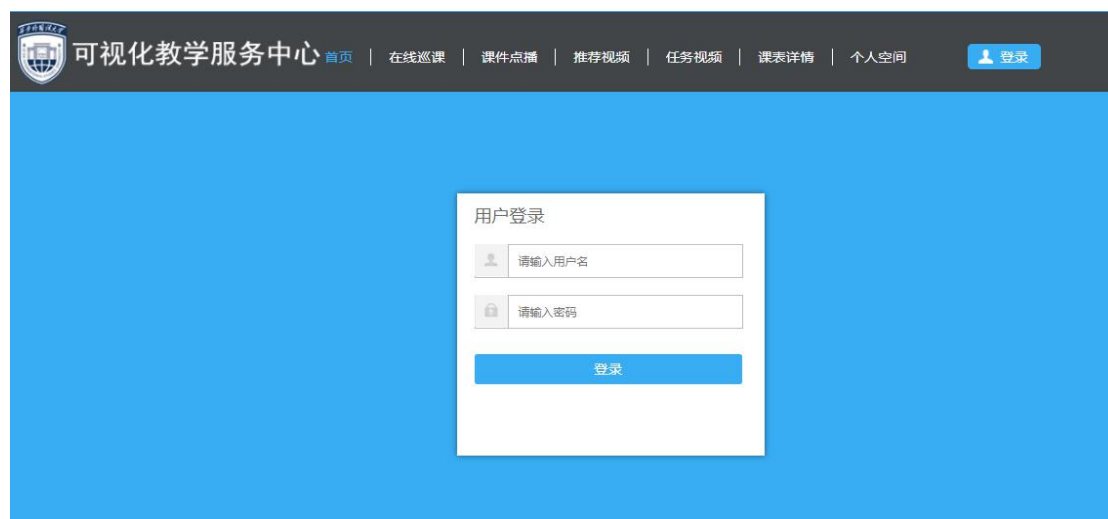
|                  |   |
|------------------|---|
| 一、用户登录.....      | 3 |
| 1.进入系统.....      | 3 |
| 2.登录账号及初始密码..... | 3 |
| 二、在线巡课.....      | 3 |
| 三、课件点播.....      | 4 |
| 1.教学视频点播.....    | 4 |
| 2.教学视频剪辑.....    | 5 |
| 3.教学视频推荐.....    | 5 |
| 四、在线录课申请.....    | 6 |
| 1.录课申请.....      | 6 |
| 2.录课视频查看.....    | 7 |
| 五、课表查询.....      | 7 |
| 六、课件下载.....      | 8 |
| 七、手机 app.....    | 9 |

# 一、用户登录

## 1.进入系统

登录“西安外国语大学首页”，点击页面右下角“快捷通道”，选择“可视化教学督导平台”进入系统。

或者直接输入网址“<http://59.74.70.15/Login/UserLogin>”登录。

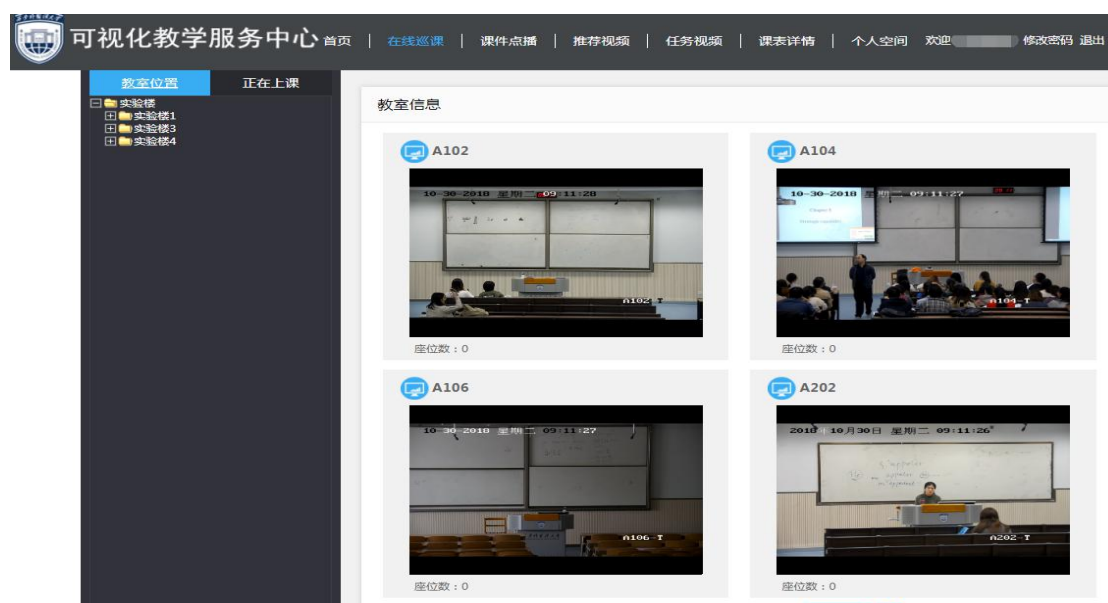


## 2.登录账号及初始密码

登录账号为 15 位人事编码，初始密码为身份证后六位。

# 二、在线巡课

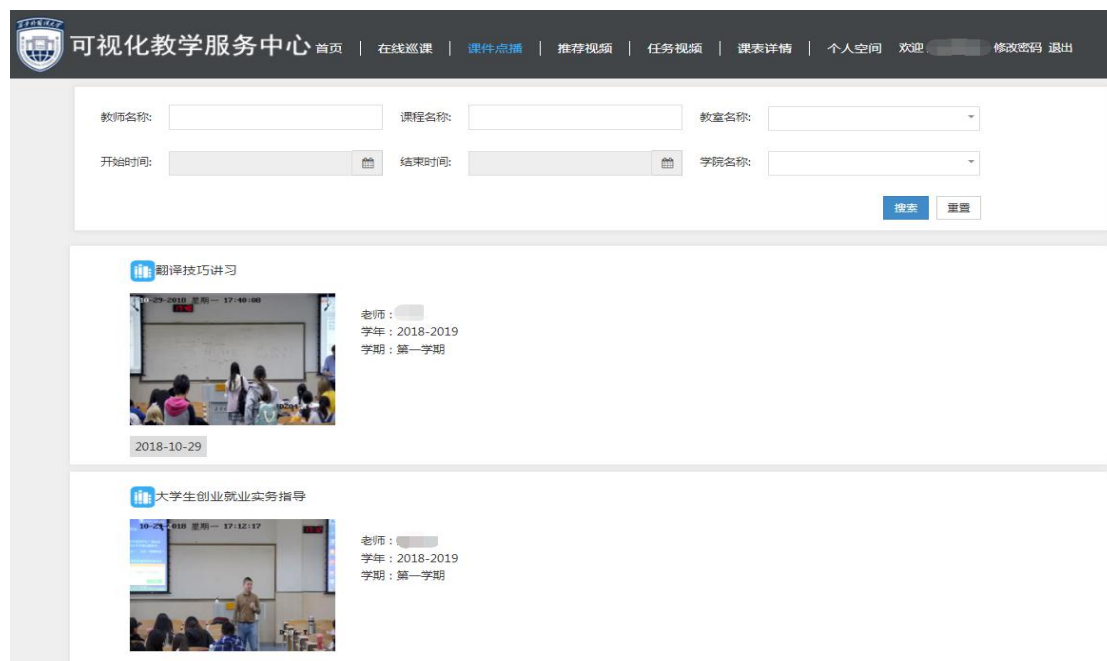
对我校教学相关管理人员授权开放，根据权限对相关课程进行在线巡课。



# 三、课件点播

## 1.教学视频点播

支持多种查询条件（学院、教师、课程、教室、日期）查找教学视频并进行点播回看学习。



注意:为了用户更好的体验，视频点播默认播放音量较小，如需调节音量，请单击播放页面右下角的 ppt 画面，并选择音量键进行音量调节。



## 2.教学视频剪辑

鼠标指向视频点播画面的日期栏，会弹出功能栏，选择第二项“编辑”，可对教学视频进行简单的编辑。



编辑后的视频可在“个人空间”中的“已编辑视频”中查看。



## 3.教学视频推荐

鼠标指向视频点播画面的日期栏，会弹出功能栏，选择第一项“推荐”，可对教学视频进行推荐。



推荐视频可在导航栏“推荐视频”中查看。



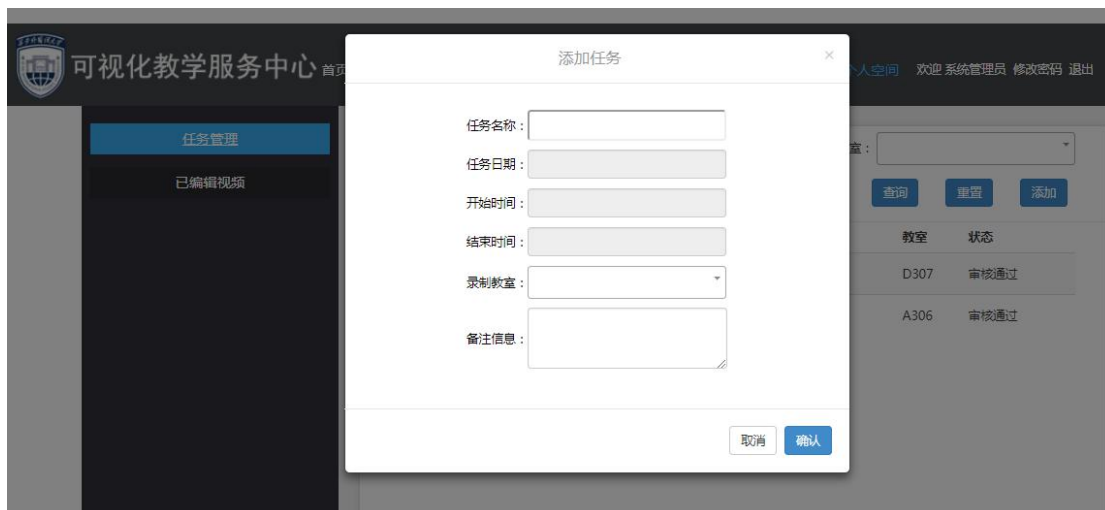
## 四、在线录课申请

### 1.录课申请

点击导航栏“个人空间”，选择“任务管理”，添加“添加”，可申请非课程表中课程的录制。

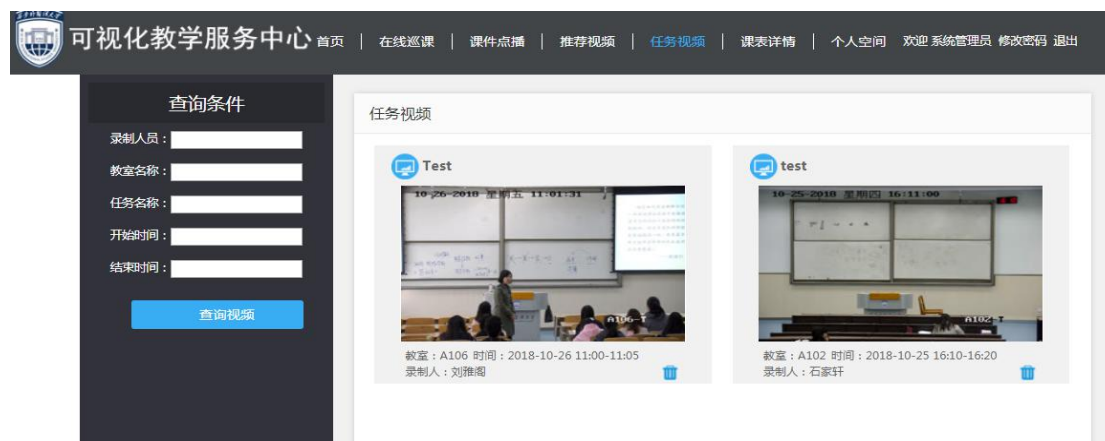






## 2.录课视频查看

点击导航栏“任务视频”，可查询申请录课的视频。



## 五、课表查询

点击导航栏“个人空间”，教师可查询本人的课程表信息。

我的课表

我的课表

课程日期：2016-10-17 -- 2016-10-23

| 节次   | 星期 | 星期一    | 星期二    | 星期三 | 星期四 | 星期五 | 星期六 | 星期日 |
|------|----|--------|--------|-----|-----|-----|-----|-----|
| 第一节  |    | --     | 作物生理生态 | --  | --  | --  | --  | --  |
| 第二节  |    | --     |        | --  | --  | --  | --  | --  |
| 第三节  |    | --     | --     | --  | --  | --  | --  | --  |
| 第四节  |    | --     | --     | --  | --  | --  | --  | --  |
| 休息时间 |    |        |        |     |     |     |     |     |
| 第五节  |    | --     | --     | --  | --  | --  | --  | --  |
| 第六节  |    |        | --     | --  | --  | --  | --  | --  |
| 第七节  |    | 作物生理生态 | --     | --  | --  | --  | --  | --  |
| 第八节  |    | --     | --     | --  | --  | --  | --  | --  |
| 休息时间 |    |        |        |     |     |     |     |     |
| 第九节  |    | --     | --     | --  | --  | --  | --  | --  |
| 第十节  |    | --     | --     | --  | --  | --  | --  | --  |

<< 上一周

下一周 >>

## 六、课件下载

在系统登录首页下方选择“课件下载客户端”，并安装。安装过程中如有问题可参照下载包中的《智慧教室课件下载软件操作手册》进行处理。



选择下载包中的“RPCReSourceClient”，打开客户端。





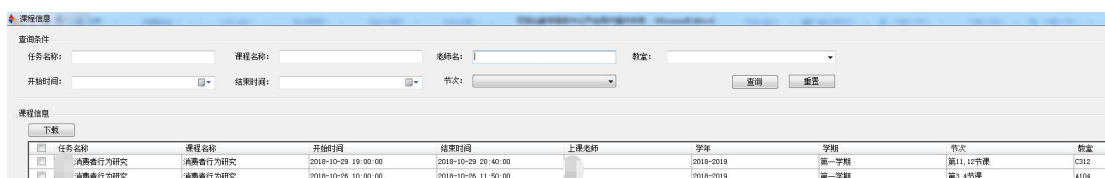
登录

用户名:

密 码:

登录 取消

根据条件查询并选择需要的视频进行下载。



课程信息

查询条件:

任务名称:  课程名称:  教师姓名:  教室:

开始时间:  结束时间:  学次:

查询 重置

课程信息

下载

| 任务名称   | 课程名称   | 开始时间                | 结束时间                | 上课名称 | 学年        | 学期   | 节次       | 教室   |
|--------|--------|---------------------|---------------------|------|-----------|------|----------|------|
| 消费行为研究 | 消费行为研究 | 2018-10-29 19:00:00 | 2018-10-29 20:40:00 |      | 2018-2019 | 第一学期 | 第11, 12节 | C312 |
| 消费行为研究 | 消费行为研究 | 2018-10-28 10:00:00 | 2018-10-28 11:50:00 |      | 2018-2019 | 第一学期 | 第3, 4节   | A104 |

## 七、手机 app

在应用市场中搜索“上课堂”app，下载并安装。登录时请选择学校“西安外国语大学”，输入账号密码进入app。

